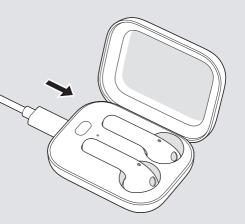
User Guide ユーザーガイド 用户指南

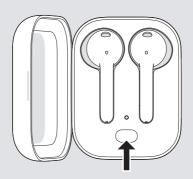
# **FREENOD**

### - UNBOXING -



- EN For first time use after unboxing, charge the case and earbuds using the USB cable for at least 15 minutes. Do not take the earbuds out during this time.
- JA 開棚後初めて使用する際には、USBケーブルを使用してケースとイヤフォンを最低15分間充電してください。この際、イヤフォンは取り外さないでください。
- ZH 打开包装首次使用时,请使用 USB 线对充电盒和耳机充电至少 15 分钟。在此期间不要拿出耳机。

### - CONNECT TO DEVICE -



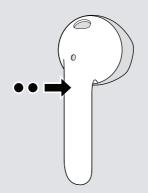
- EN Open case, Freenod earbuds will auto-connect to the last paired device. To connect with new devices, with both earbuds in case, press button for 3 seconds until white light blinks. To reset the earbuds, press button for 10 seconds until red light blinks.
- JA ケースを開けるとfreenodイヤフォンは最後にペアリングされたデバイス に自動接続します。新しい機器に接続する場合は2つのイヤホンをカート リッジに戻し、白色のライトが点滅するまでボタンを押します。イヤフォ ンをリセット時、赤いライトが点滅するまでボタンを10秒間押します。
- ZH 打开盒盖,耳机会自动连接上次配对的设备。如果要与新设备连接 ,请将两只耳机放回盒中,按下按钮三秒,白色指示灯将会闪烁。 如果要胺物是扎厂设置、长按十秒至针灯闪烁。

### - TURN ON BLUETOOTH -



- EN Turn on Bluetooth of the device, tap "FREENOD" from the list to connect.
- JA デバイスのBluetoothをオンにし、リストから「FREENOD」をタップ して接続します。
- ZH 开启手机蓝牙,搜索蓝牙设备"FREENOD",点击即可连接

### - TAP OPERATION -



- EN While wearing, double-tap the stem of either earbud to play/pause or answer/hang up a call, triple-tap to activate the voice assistant on your device.
- JA どちらのイヤフォンでも、ステムをダブルタップして通話を再生/一時停止 または応答/電話を切り、トリブルタップしてデバイスの音声アシスタント をアクティブにします。
- ZH 佩戴后轻点两下任一耳机柄来播放/暂停或接听/挂断电话;轻 点三下激活设备上的语音助手。

### - INSERT / START LISTENNING -

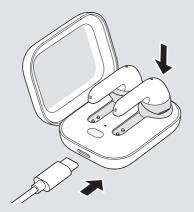


- EN Place in ears and adjust to get a comfortable fit. You will hear the tone indicating Freenod is ready to play.
- JA 耳に入れて、快適にフィットするように調整します。 Freenodを再生する準備ができたことを示すトーンが聞こえます。
- ZH 塞入耳朵并调整到一个舒适的位置。当你听到提示音时,说明 Freenod 已准备好播放。

## - CHECK CHARGE STATUS -



- EN Light shows charge status of the earbuds when they're in the case. Otherwise, light shows charge status of the case.
- JA がケースに入っている場合は、ライトはイヤホンの充電状態を示していま す。ケースに入っていない場合は、ケースの充電状態を示しています。
- ZH 耳机在耳机盒中时,指示灯显示耳机的充电状态。耳机取出时, 指示灯显示耳机盒的电量。



- EN Freenod earbuds charge while in the case. Light will blink red when the case battery is low. Plug in the USB cable to charge.
- JA イヤフォンはケース内で充電されます。ケースの電池残量が少なくなると、 ライトが赤く点滅します。 USBケーブルを差し込んで充電してください。
- ZH 耳机放入充电盒后,充电盒会给耳机充电。充电盒低电时指示 灯会闪烁红色,请插入USB线充电。